

快速安装指南

红外无线网络摄像机

声明

Copyright©2017 普联技术有限公司
版权所有，保留所有权利

未经普联技术有限公司明确书面许可，任何单位或个人不得擅自仿制、复制、誊抄或转译本手册部分或全部内容，且不得以营利为目的进行任何方式（电子、影印、录制等）的传播。

TP-LINK® 为普联技术有限公司注册商标。本手册提及的所有商标，由各自所有人拥有。

本手册所提到的产品规格和资讯仅供参考，如有内容更新，恕不另行通知。除非有特殊约定，本手册仅作为使用指导，所作陈述均不构成任何形式的担保。


普联技术有限公司
TP-LINK TECHNOLOGIES CO., LTD.
公司地址：深圳市南山区深南路科技园工业厂房24栋南段1层、3-5层、28栋北段1-4层
公司网址: <http://www.tp-link.com.cn>
7103502224 REV1.0.1

物品清单

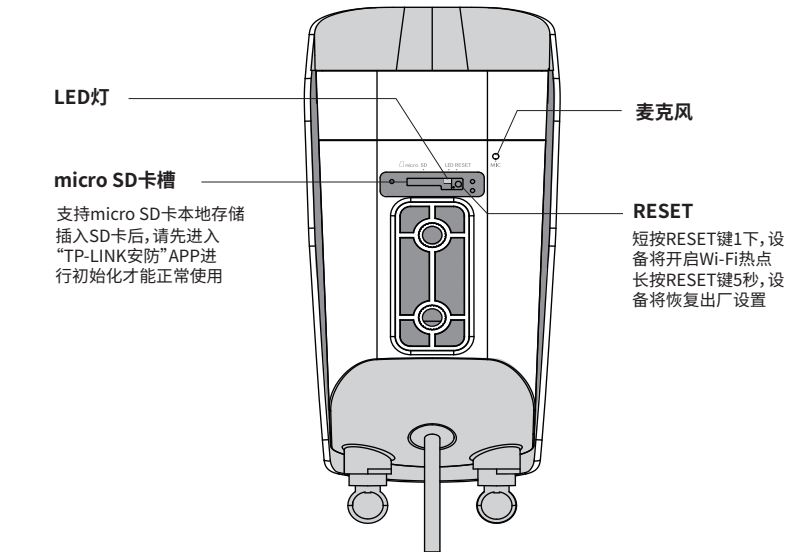


产品外观

正面示意图



底部示意图



LED灯闪烁规则

绿灯快闪5秒	打开Wi-Fi热点
绿灯每隔2秒快闪2次	Wi-Fi开启成功
绿灯慢闪，每隔1秒闪1次	Wi-Fi正在连接
绿灯常亮	Wi-Fi连接成功
红灯快闪	恢复出厂设置

产品安装



功能介绍

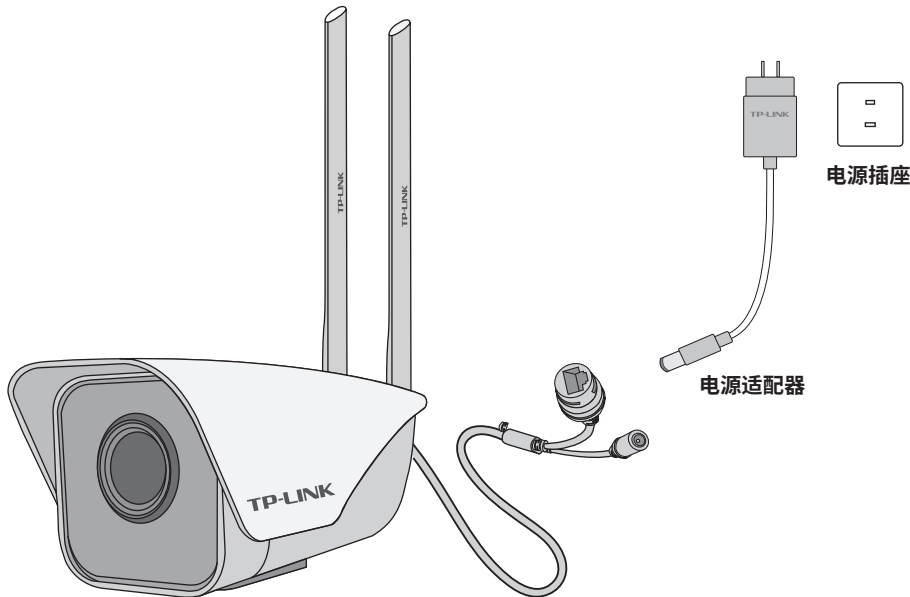


Wi-Fi热点开启(可选)
设备支持无线热点接入。打开设备底部的两颗螺丝，短按RESET键1下，设备进入Wi-Fi热点模式，绿色指示灯开始快速闪烁。开启热点功能后，您可以连接该热点，并通过“TP-LINK安防”APP对设备进行预览和回放等操作。
热点的SSID: TL-LINK_IPC_xxxx (MAC地址后4位)
长按RESET键 5秒，设备恢复出厂设置，退出热点模式。

快速配置

第一步：开启设备

将设备的电源线连接电源适配器,电源适配器连接电源,当设备红外灯闪烁时,设备启动完成。



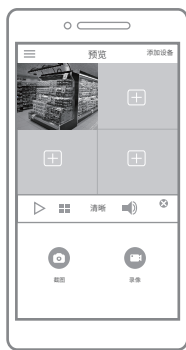
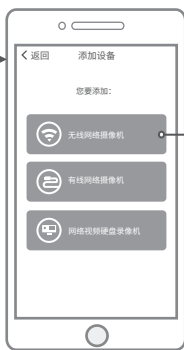
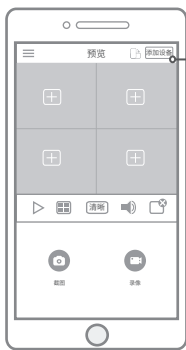
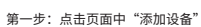
第三步：设备添加

登录“TP-LINK安防”APP,进入添加设备页面,根据页面提示完成设备Wi-Fi的连接及添加。

- 1.登录TP-LINK安防APP（也可以选择本地模式，但本地模式不支持远程预览、回放功能）。



- 2.根据APP的页面提示,按照步骤添加摄像机设备。



手机扫描二维码
下载TP-LINK安防APP



说明: 如需更改设备连接的Wi-Fi网络, 请长按设备RESET按键5秒, 恢复出厂后重新配置。

产品保修卡

- 一、下列情况不属于免费维修范围,普联技术有限公司可提供有偿服务,敬请注意:
- 未按使用说明书要求安装、使用、维护、保管导致的产品故障或损坏;
 - 已经超出保换、保修期限;
 - 擅自涂改、撕毁产品条形码;
 - 产品保修卡上的产品条形码或型号与产品本身不符;
 - 未经普联技术有限公司许可,擅自改动本身固有的设置文件或擅自拆机修理;
 - 意外因素或人为行为导致产品损坏,如对准强光聚焦、输入不合适电压、高温、进水、机械破坏、摔坏、产品严重氧化或生锈等;
 - 客户发回返修途中由于运输、装卸所导致的损坏;
 - 因不可抗力如地震、火灾、水灾、雷击等导致的产品故障或损坏;
 - 其他非产品本身设计、技术、制造、质量等问题而导致的故障或损坏。

- ## 二、TP-LINK产品售后服务承诺对照表：

产品类型	承诺政策	服务方式
网络摄像机	一年保修	客户送修

- ## 第二步：下载APP并注册用户

将手机连上您的Wi-Fi网络,扫描二维码下载安装“TP-LINK安防”APP,根据提示创建账号并登录。

特别说明:

- 保修保换仅限于主机, 包装及各类连线、软件产品、技术资料等附件不在保修保换范围内。
- 若产品购买后的15天内出现设备性能问题, 且外观无划伤, 可直接更换新产品。在免费保换期间, 产品须经过普联技术有限公司检测, 确认故障后, 将更换同一型号或与该产品性能相当的返修良品, 更换下来的瑕疵产品归普联技术有限公司所有; 无故障产品, 将原样退回。
- 在我们的服务机构为您服务时, 请您带好相应的发票和产品保修卡; 如您不能出示以上证明, 该产品的免费保修期将自其生产日期开始计算。如产品为付费维修, 同一性能问题将享受自修复之日起三个月止的免费保修期, 请索取并保留好您的维修凭证。
- 经普联技术有限公司保换、保修过的产品将享受原始承诺质保的剩余期限再加三个月的质保期。返修产品的邮寄费用由发送方向负责。
- 经销商向您作出的非普联技术有限公司保证的其它承诺, 普联技术有限公司不承担任何责任。

- ### 三、技术支持和软件升级服务:

在您送修产品之前,请致电我公司技术支持热线:400-8830-630,以确认产品故障。您也可以发送邮件至fae@tp-link.com.cn寻求技术支持。同时我们会在第一时间内将研发出的各产品驱动程序、最新版本升级软件发布在我们的官方网站:www.tp-link.com.cn,方便您免费下载。

- 四、在国家法律法规的范围内,本承诺的解释权、修改权归普联技术有限公司。

有毒有害物质含量声明

部件名称	有毒有害物质或元素					
	铅(Pb) 及其化合物	汞(Hg) 及其化合物	镉(Cd) 及其化合物	六价铬(Cr(VI)) 化合物	多溴联苯 (PBB)	多溴二苯醚 (PBDE)
PCB	○	○	○	○	○	○
PCBA焊点	×	○	○	○	○	○
元器件（含模块）	×	○	○	○	○	○
金属结构件	○	○	○	○	○	○
塑胶结构件	○	○	○	○	○	○
纸质配件	○	○	○	○	○	○
玻璃	○	○	○	○	○	○
光盘	○	○	○	○	○	○
线缆	○	○	○	○	○	○

本表格依据SJ/T 11364的规定编制。

○：表示该有害物质在该部件所有均质材料中的含量均在GB/T 26572规定的限量要求以下。

×：表示该有害物质至少在该部件的某一均质材料中的含量超出GB/T 26572规定的限量要求。（但该项目仅在库存或已加工产品中有多少量应用，且按照计划正在进行环保切换，切换后将符合上述规定。



此环保使用期限只适用于产品在用户手册所规定的条件下工作。

用户存根

为了维护您的权益,请您认真填写,并妥善保管,作为维修时的凭证:

经销商信息	产品型号		经销商名称	
	序列号		联系电话	
			销售日期	
用户信息	用户姓名		联系电话	
	通讯地址		E-mail	

TP-LINK 客户服务

技术支持热线：400-8830-630

E-mail: fae@tp-link.com.cn

服务地址： 深圳市光明新区普联科技园二期
普联技术有限公司（客服部）

邮 编: 518107

产品合格证

已检验